

Установка программы

Послан Наталья Александровна - 24.08.2017 06:57

Наше видео по установке программы:

youtu.be/H9gX4bAsAhc

1. Перед установкой программы проверьте, что Ваше оборудование соответствует требованиям, см. Необходимое оборудование.
2. На ваш e-mail мы направляем ссылку на установочный файл. Его следует скачать и распаковать

The screenshot shows a Microsoft Word document with a light blue header bar. The ribbon includes 'Буфер обмена' (Clipboard), 'Основной текст' (Basic Text), and 'Имена' (Names). The document content is an email template with fields for 'От' (From), 'Кому...' (To), and 'Копия...' (Cc). The subject line is 'Прямая ссылка для скачивания' (Direct link for download). The main body text reads: 'Высылаем Вам прямую ссылку на скачивание про...' followed by a red circle around the URL www.vesninsoft.ru/download/update/s4zk5-31.zip. Below this, it says 'Просим скачать и установить программу на Ваш к...' and 'техподдержки. Наш телефон +74152270363 или +...'. A red arrow points from the text 'Нужно' (Need) to the 'Копировать' (Copy) option in the context menu. The context menu is open, showing options like 'Вырезать' (Cut), 'Копировать' (Copy), 'Параметры вставки:' (Paste Options), 'Шрифт...' (Font...), 'Абзац...' (Paragraph...), 'Сведения об адресе...' (Address information...), 'Интеллектуальный поиск' (Smart search), 'Синонимы' (Synonyms), 'Перевод' (Translation), and 'Гиперссылка...' (Hyperlink...). The bottom of the image shows a browser window with the address bar containing the same URL. A red circle highlights the text 'Вставляете в адресную строку любого браузера' (Paste into the address bar of any browser) and the 'Яндекс' (Yandex) logo.

От mail@vesninsoft.ru

Кому... tiqil.688600@mail.ru

Копия...

Тема Прямая ссылка для скачивания

Высылаем Вам прямую ссылку на скачивание про...

www.vesninsoft.ru/download/update/s4zk5-31.zip

Просим скачать и установить программу на Ваш к...

техподдержки. Наш телефон +74152270363 или +...

Оригиналы документов и руководство пользовате...

адресу простым отправлением почтой России. По...

выслать нам наши экземпляры простым письмом...

С уважением, Вячеслав Васильевич.

Приятной работы с программой Зарплата и Кадр...

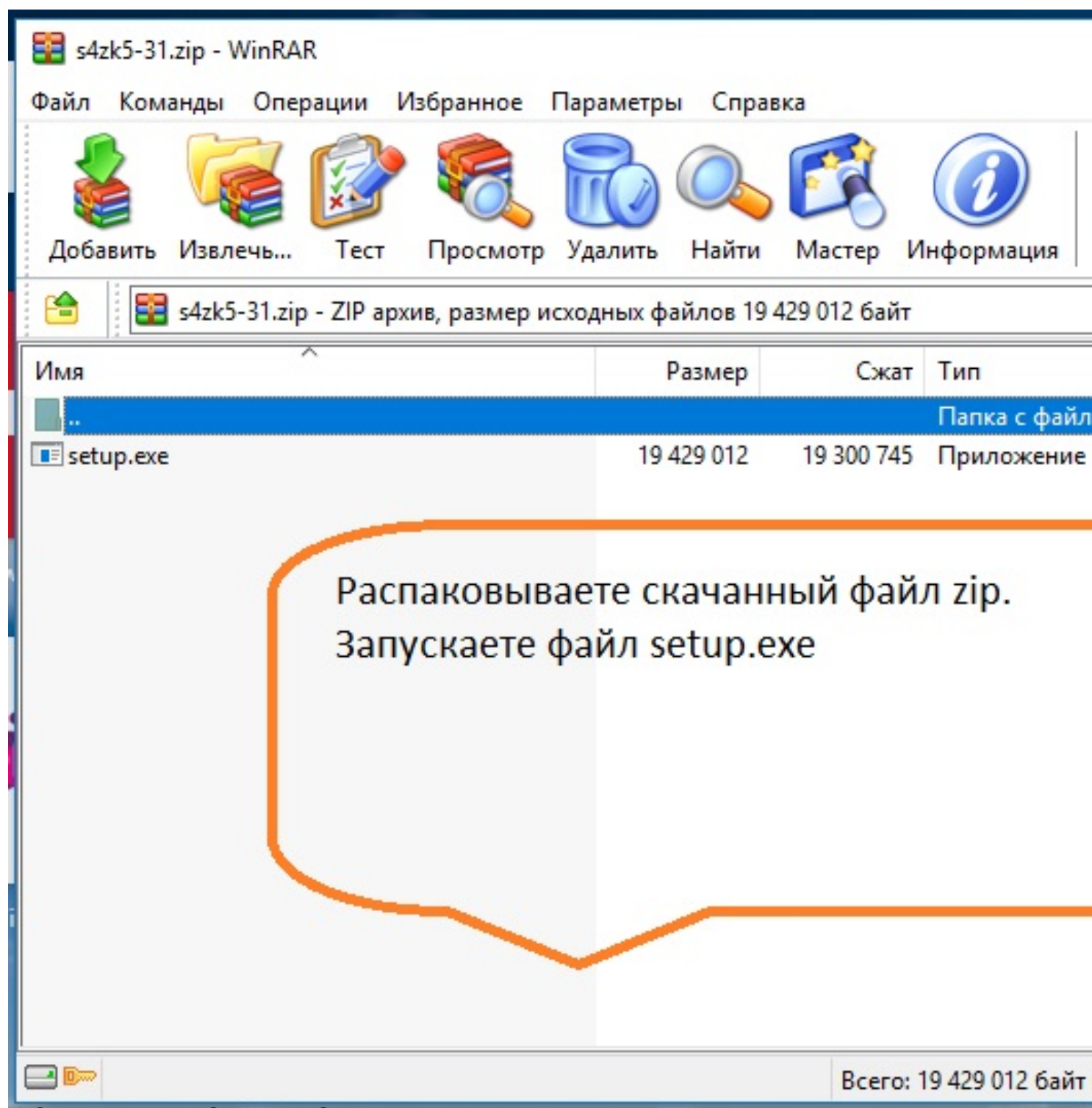
mail@vesninsoft.ru

Нужно

Вставляете в адресную строку любого браузера

Яндекс

Найти в интернете



3. Запустите файл Setup.exe. Следуйте указаниям мастера установки.

Установка — Зарплата & Кадры



Вас приветствует установка Зарплата

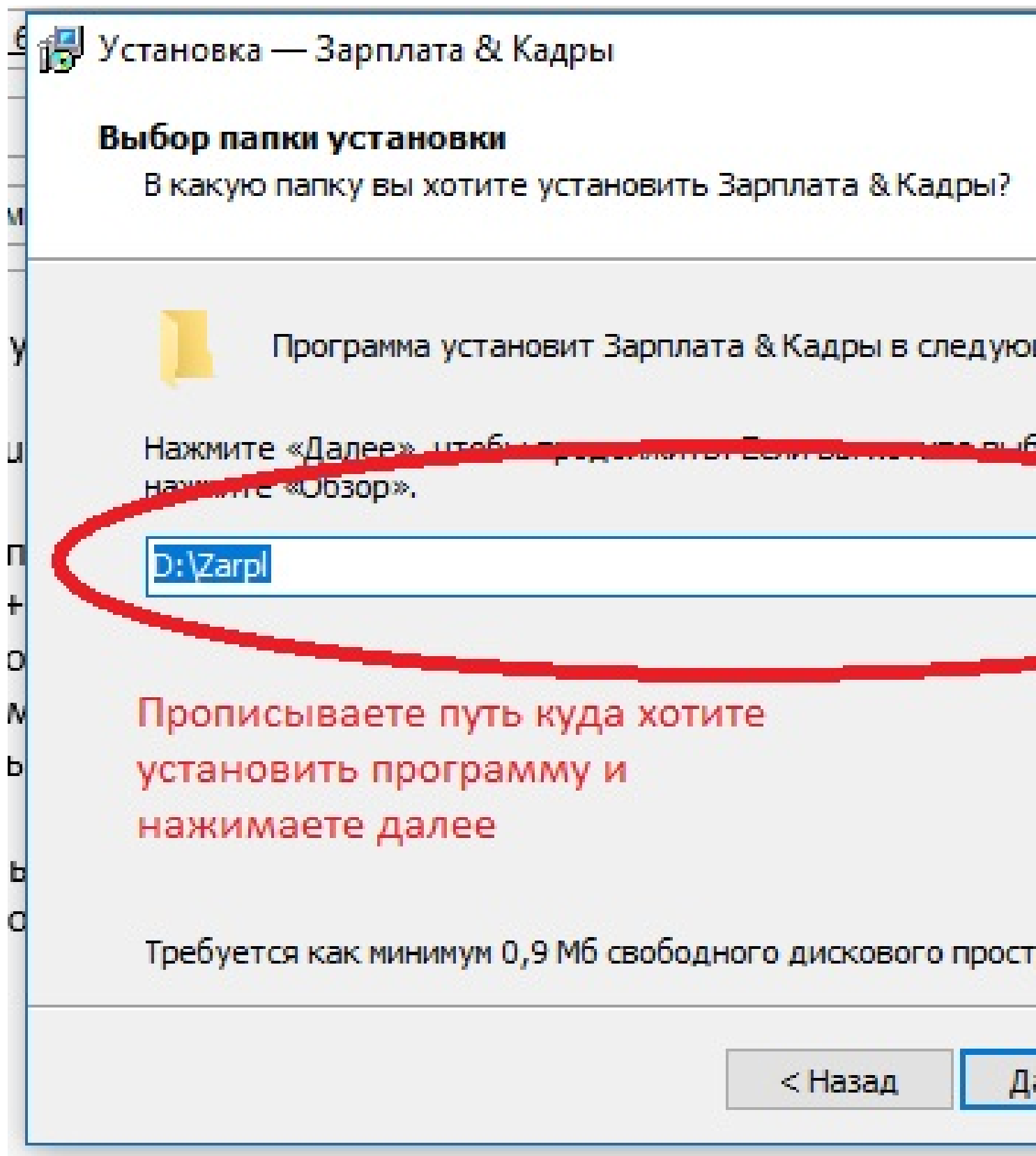
Программа установит Зарботная
на ваш компьютер.

Рекомендуется закрыть все проч
тем, как продолжить.

Нажмите «Далее», чтобы продол
чтобы выйти из программы устан

нажимаете далее

Да





Установка — Зарплата & Кадры

Выбор компонентов

Какие компоненты должны быть установлены?

Выберите компоненты, которые вы хотите установить; снимите флажки с компонентов, устанавливая которые не требуется. Нажмите «Далее», когда вы будете готовы продолжить.

Установка программы

- ☒ Программа
 - ☒ Зарплата и Кадры
 - ☒ Бланки программ
 - ☒ Данные для обновления
 - ☒ Системные файлы
 - ☒ 1С-обработка
 - ☒ Фоны программы
 - ☒ Для составления отчетов (ТХ)

Ничего не меняете и жмете "Далее"

Текущий выбор требует не менее 53,5 Мб на диске.

< Назад

Далее >



Установка — Зарплата & Кадры

Выберите дополнительные задачи

Какие дополнительные задачи необходимо выполнить?

Выберите дополнительные задачи, которые должны выполняться при установке Зарплата & Кадры, после этого нажмите «Далее»

Создание ярлыков

☒ Создать ярлык на рабочем столе

☒ Создать ярлыки в меню

Дополнительные установки

☒ Установить КЛАДР (Камчатский край) (от 26.12.2016)

Смотрите, чтобы
стояли галочки. И
нажмите опять "Далее"

< Назад

Далее >



Установка — Зарплата & Кадры

Всё готово к установке

Программа установки готова начать установку Зарплата & Кадры на компьютер.

Нажмите «Установить», чтобы продолжить, или «Назад», чтобы просмотреть или изменить опции установки.

Папка установки:

D:\Zarpl

Тип установки:

Установка программы

Выбранные компоненты:

Программа

Зарплата и Кадры

Бланки программ

Данные для обновления

Системные файлы

1С-обработки



Кликаете "Уста

< Назад

Уста



Установка — Зарплата & Кадры

Установка...

Пожалуйста, подождите, пока Зарплата & Кадры установится на компьютер.

Распаковка файлов...

C:\Zarpl\blank\Приказ о приеме.rtf



Установка — Зарплата & Кадры



Завершение Мастера Зарплата & Кадры

Программа Зарплата & Кадры установлена на компьютер. Приложение можно запускать по соответствующего значка.

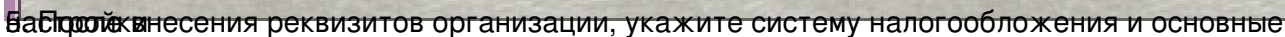
Нажмите «Завершить», чтобы выйти из установки.

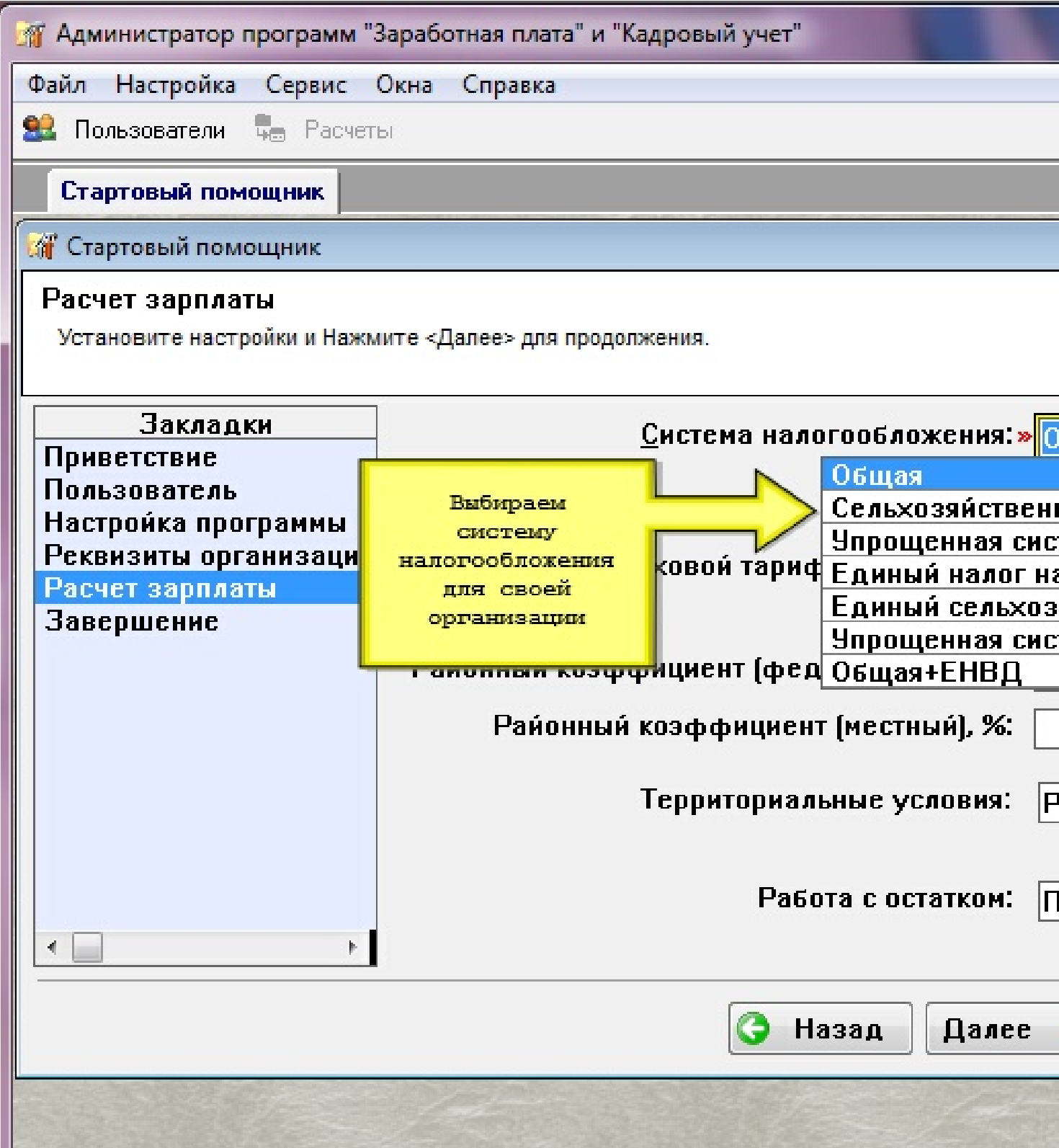
☒ Запуск программы

Смотрите что
галочка и на
"Завершить"

Зав

настройка (особенности) организации автоматически. В нем настраиваются все основные





Администратор программ "Зарботная плата" и "Кадровый учет"

Файл Настройка Сервис Окна Справка

Пользователи

Расчеты

Стартовый помощник

Стартовый помощник

Расчет зарплаты

Установите настройки и Нажмите <Далее> для продолжения.

Закладки

Приветствие

Пользователь

Настройка программы

Реквизиты организации

Расчет зарплаты

Завершение

Система налогообложения:

Страховой тариф ФСС.травма:

Районный коэффицент (федеральный), %:

Районный коэффицент (местный), %:

Территориальные условия:

Работа с остатком:

В случае сальдового метода, устанавливаем "Переносить весь остаток"

Назад

Далее

Администратор программ "Зарботная плата" и "Кадровый учет" | Настройка программы | Сервис | Окна | Справка | Пользователи | Расчеты | Стартовый помощник | Расчет зарплаты | В случае сальдового метода, устанавливаем "Переносить весь остаток" | Назад | Далее

